Ikasleak.floreaga.com

NOLA ERABILI?

ONGI ETORRI

- Zure eskura tresna berri bat jarri dugu, zure korreo pertsonala.

ZERTARAKO DA?

- Korreo honen bidez zure ikaskide guztiekin harremanetan jar zaitezke.
- Dokumentuak, argazkiak eta abar ere bidal ditzakezu.

NOLA IRITSI?

- Horretarako www.floreaga.eus

Hau da agertuko dena

SARRERA

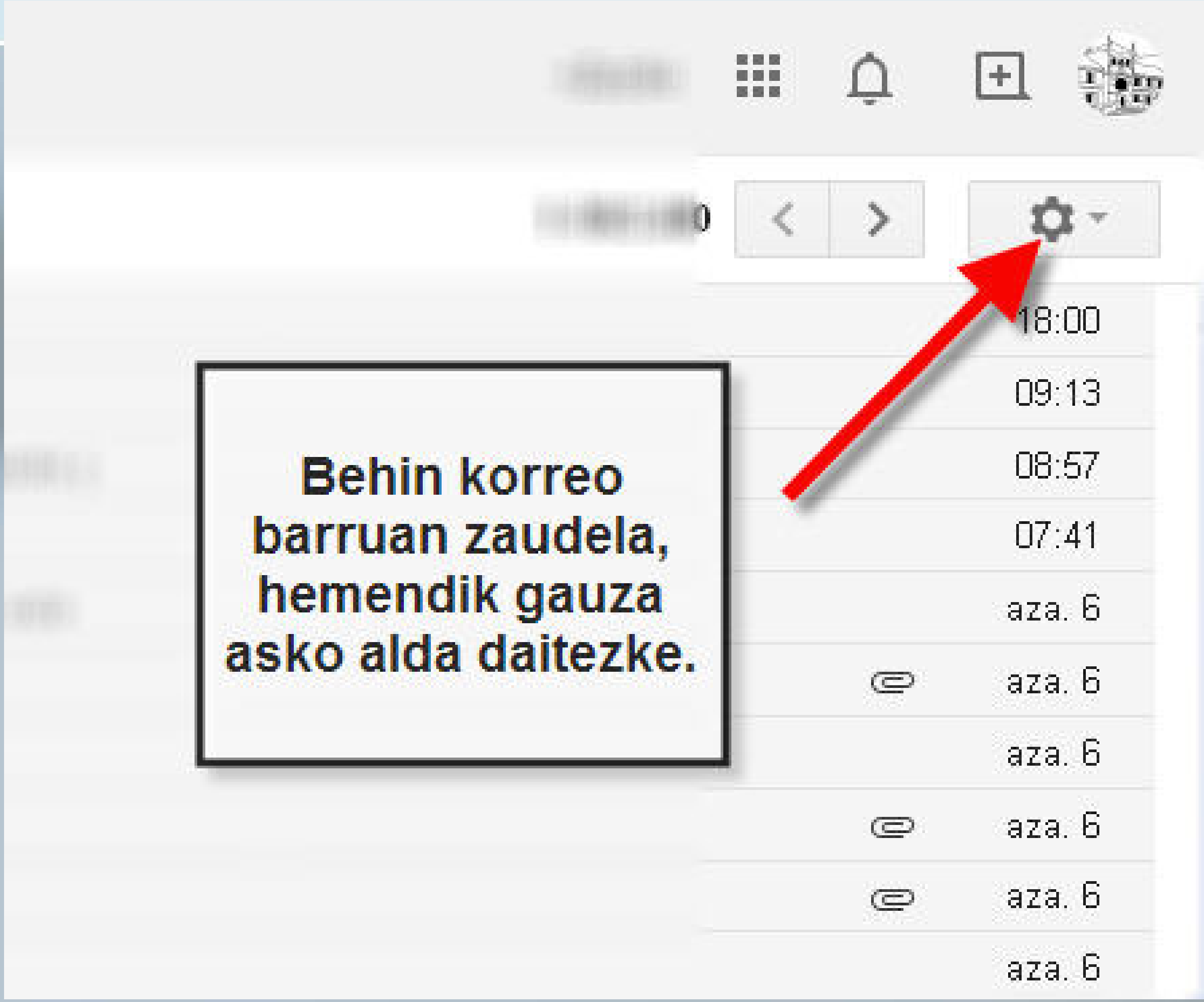
Behin korreo barruan zaudela, hemendik gauza asko alda daitezke.
18:00
09:13
08:57
07:41
aza. 6
aza. 6
aza. 6
aza. 6
aza. 6
aza. 6

NOLA ALDATU PASAHITZA?

PASAHITZA

- Pasahitza aldatzerakoan KONTUAN HARTU:
- Gutxienez 8 karaktere izan behar ditu, berdin dio hizkiak edo zenbakiak diren, programa berak esango dizu onartzen duen ala ez.

PASAHITZA

- **Gogoan hartu** momentu horretatik aurrera **pasahitza zuk bakarrik jakingo duzu**la eta **ondo gogoratu behar duzu**la.
- Horretarako egokia izan daiteke toki pertsonal batean ezkutatzea. Zure ardura da pasahitz hori egoki gordetzea.

PASAHITZA ALDATZEKO

- Egunen batean pasahitza galdu edo ahaztuko balitzaizu Zeziliori edo tutoreari esan edota norbaiten bidez email bat bidali arduraduna@ikasleak.floreaga.com -era.
- Arduraduna zurekin harremanetan jarriko da eta **pasahitz berria** emango dizu.

KONFIGURAZIOA

- Orain atalka zure korreoari zeure ezaugarriak nola jarri azalduko dizugu.
- Denak ez ditugu azalduko. Zuk ere “saltseatu” pixka bat, horrela ere ikasi egiten da eta.

KORREOAREN ITXURA ALDATU

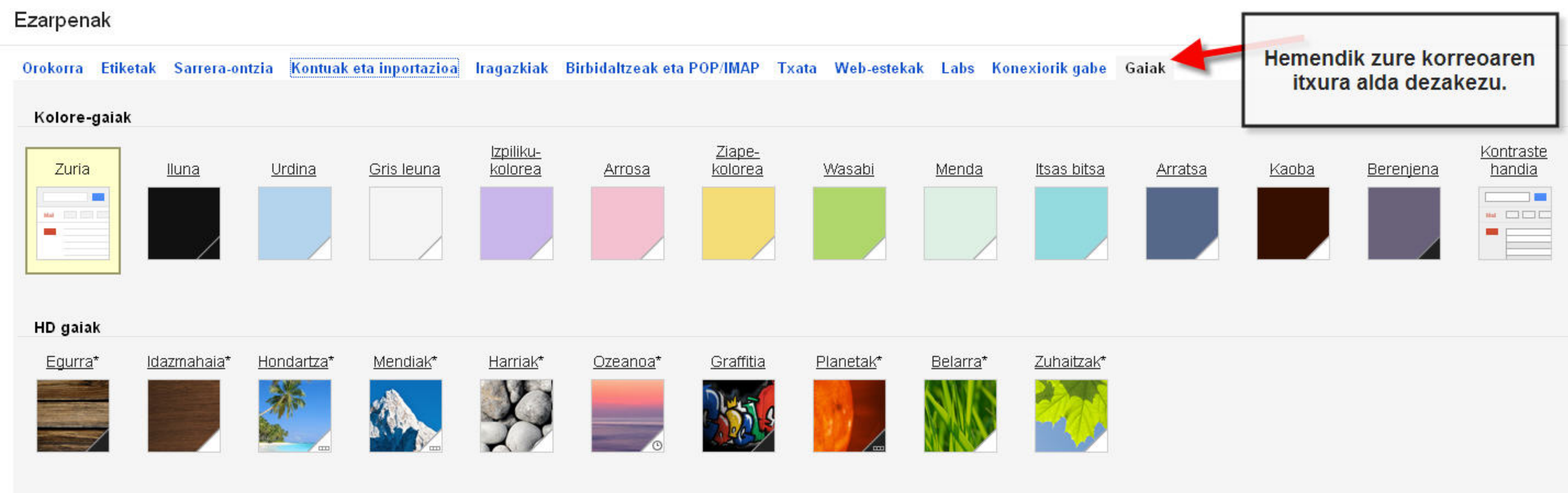

Nire IRUDIA edo ARGAZKIA

Nahi izanez gero…

MEZUAK IDATZI ETA JASO

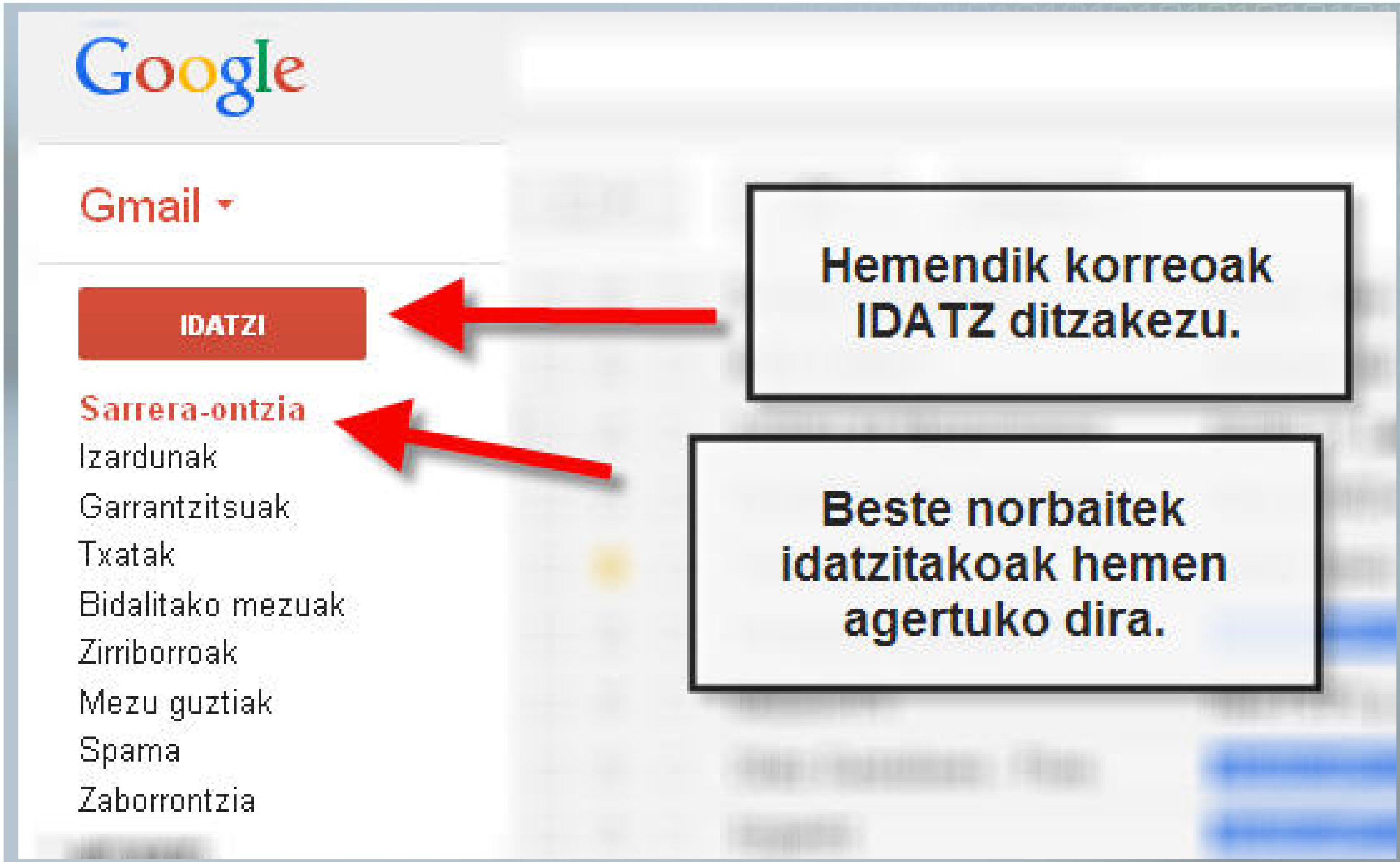

MEZUAK IDAZTEKO

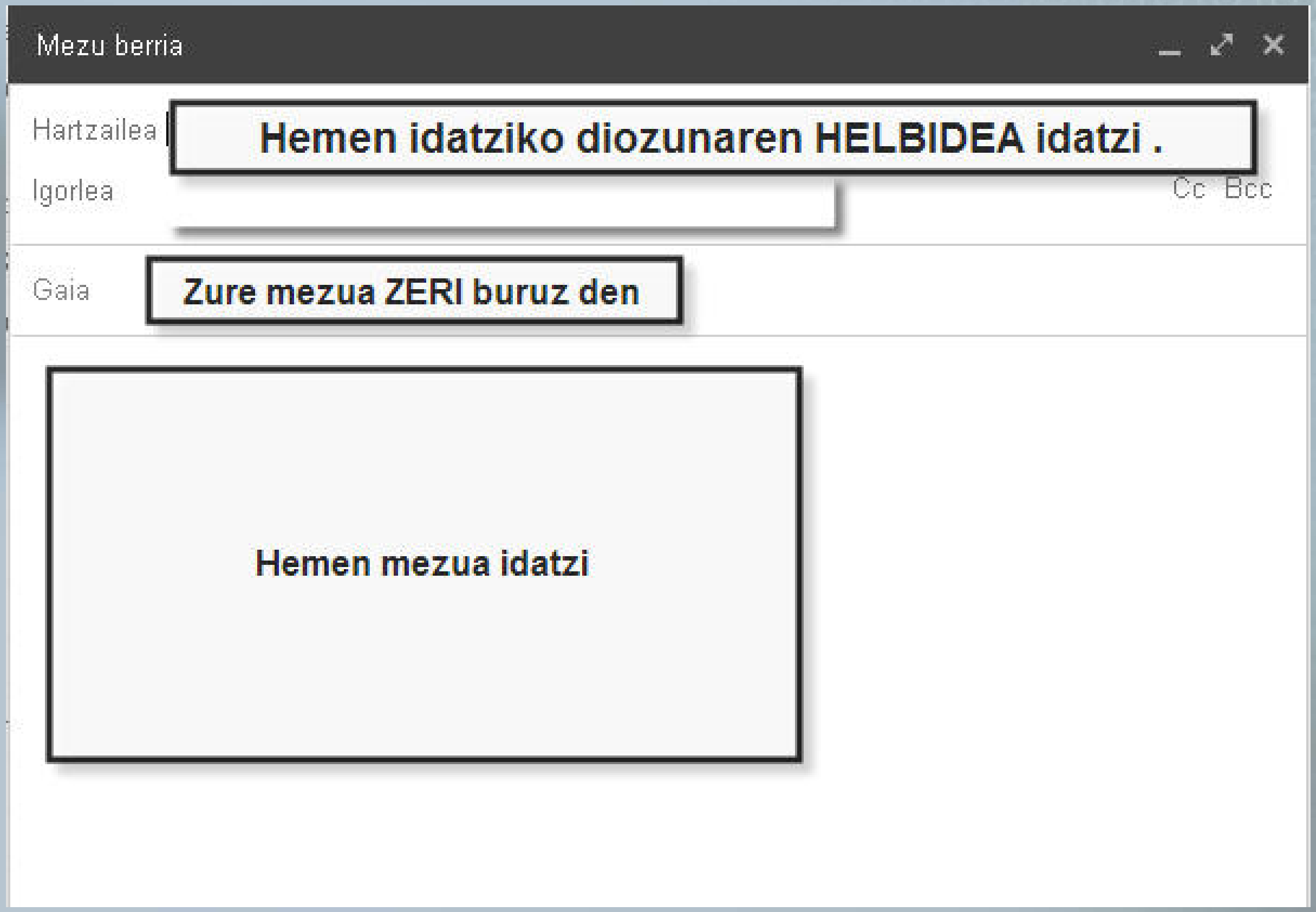

MEZUAK IDAZTEKO

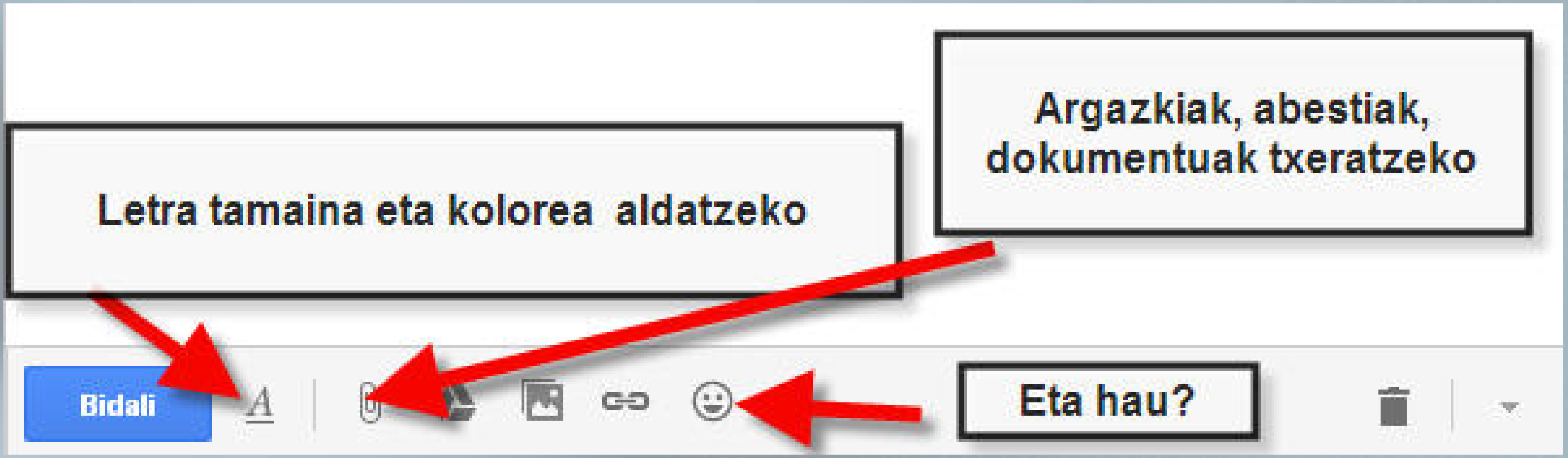

MEZUAK IDAZTEKO

KONTUAN HARTZEKO

- NO CERRAR SESION. Horri baietz esanez gero zure datuak gogoratuko ditu. Eta hori txarra da? Ba, BAI.
- Informatika gelan lagatzen baduzu aktibatuta zure atzetik doanak zure izena jarrita zure korreoan sar daiteke.

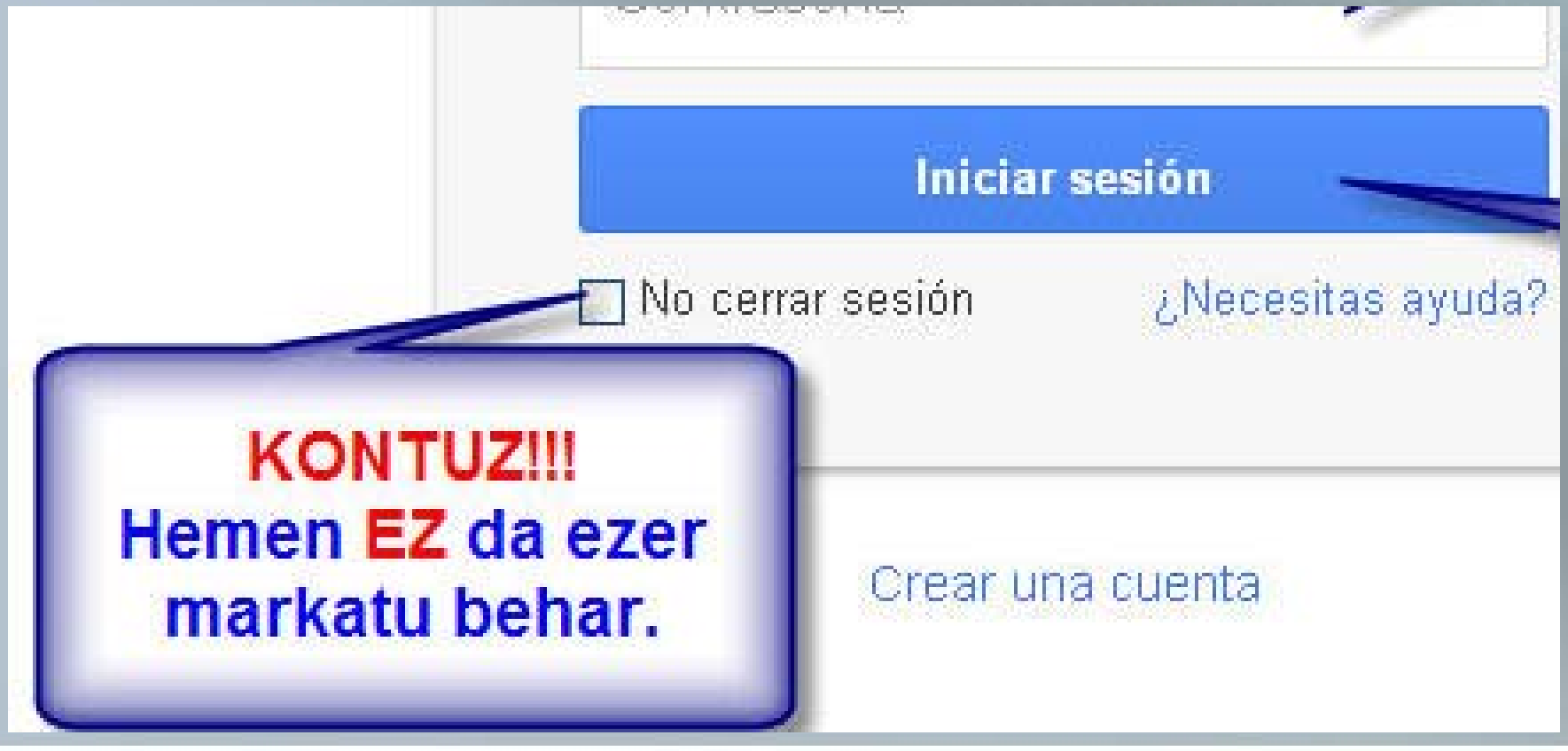

KONTUAN HARTZEKO

Bukaeran egokiena horri ematea da. Toki publiko batean baldin bazaude zure atzetik datorrenak ezingo du zure korreoan sartu.

- HURRENGO BATEAN GAUZA GEHIAGO AZALDUKO DITUGU.
- ORAINGOZ HASTEKO NAHIKOA IZANGO DA.